

# 학생용



Cisco Webex Meetings

이용한 **화상수업** 듣기 !!

1. 계정 활성화 (모바일, PC버전) 2~5page
2. 프로그램 다운로드 및 로그인 (PC버전) 6~10page
3. 프로그램 다운로드 및 로그인 (모바일버전) 11~14page
4. 화상강의 접속방법 (PC버전) ) 15~17page
5. 화상강의 접속방법 (모바일버전) 18page

# 1-1. 계정 활성화(모바일 -> PC)

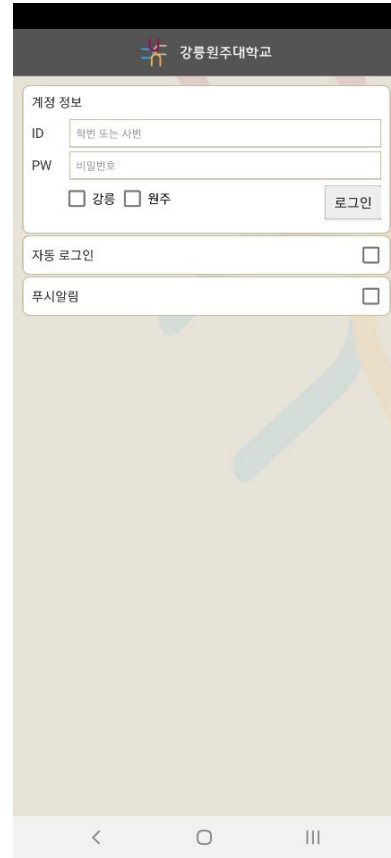


Cisco Webex Meetings  
<https://gwnu.webex.co.kr/>

## 1. 해람인의 e참들 접속



## 2. 로그인



## 3. PC화면으로 보기



# 4 페이지로 이동

# 1-2. 계정 활성화(PC버전)



Cisco Webex Meetings  
<https://gwnu.webex.co.kr/>

1. 웹브라우저 (크롬 추천)
2. 해람인의 e참뵐 or 통합로그인 접속
3. 로그인

# 1. 계정 활성화



Cisco Webex Meetings  
<https://gwnu.webex.co.kr/>

4. 팝업창 : 사용자 ID 확인

5. 초기비밀번호 : 주민번호 앞자리 6개

※이것만 해서는 아이디가  
활성화 되지 않습니다 !

※이부분을 대충  
건너 뛰었다!!

그럼 5페이지로

# 1. 계정 활성화



Cisco Webex Meetings  
<https://gwnu.webex.co.kr/>

HOME Webex PW 변경 ENGLISH SITEMAP

강릉원주대학교 해람인의 e참들

내 강의실 홈 개설 과정 학습 도우미 커뮤니티 포트폴리오

로그인 **로그아웃**

공지사항

- 공지 [필독] 실시간 화상수업 학습자 매뉴얼 2020-08-31
- 공지 2020학년도 2학기 오픈 안내 2020-08-31
- 공지 [필독] 교수자 매뉴얼 신규 2020-08-31
- 2020-2학기 해람인의 e참들 운영 재개 일정 등 안내 2020-08-30
- 서비스 일시중지 안내 2020-08-24
- [필독] 온라인 기말고사 실시 안내(7.24.) 2020-07-23
- [필독] 해람인의 e참들 사용 중지 안내 2020-07-15

Webex 비밀번호 변경

강릉원주대학교

사용자 ID .....  
이름 .....  
Webex ID @gwnu.webex

새 비밀번호  
새 비밀번호 확인

변경하기

6. 학번 확인
7. 이름 확인
8. 계정 확인 : 중요 !! .ac.kr 아님
9. 비밀번호 설정 : 중요 !! 기억 ☆

3번, 4번은 기억 !!  
이제 Webex 계정이 활성화 되었습니다.

비밀번호 분실시 다시  
해람인의 e참들 로그인  
후 5페이지 다시 !!

## 2. 프로그램 다운로드 및 로그인(PC버전)



Cisco Webex Meetings  
<https://gwnu.webex.co.kr/>

### 1. 검색엔진 : 구글 접속

🔍 웹엑스 미팅 다운로드

Google 검색

I'm Feeling Lucky

### 2. 검색입력 : 웹엑스 미팅 다운로드 !!

### 3. 클릭 !!

[www.webex.com](#) > downloads ▾

**다운로드 - Webex**

고객님께 필요한 **Webex**를 제공합니다. **Webex Meetings**. 실시간 화상회의 도구를 찾고 계십니까? 대면 미팅을 위한 HD 영상. 유연한 오디오 ...

누락된 검색어: 닥 | 다음 정보가 포함되어야 합니다. [다](#)

이 페이지를 2번 방문했습니다. 최근 방문 날짜: 20. 8. 31

## 2. 프로그램 다운로드 및 로그인(PC버전)



Cisco Webex Meetings  
<https://gwnu.webex.co.kr/>

### 4. 클릭 !! 다운로드 시작

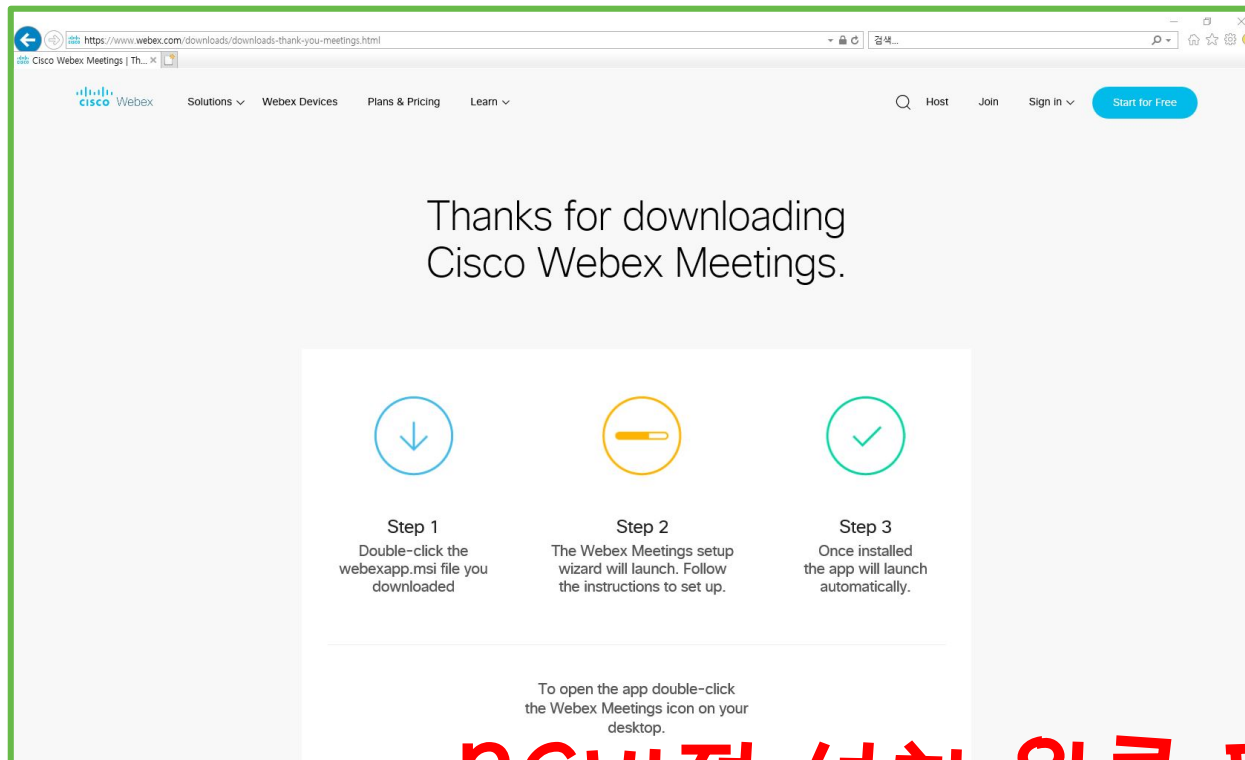
The screenshot shows the Cisco Webex Meetings website. At the top, there's a navigation bar with links for '솔루션' (Solutions), '요금제 및 가격 검토' (Pricing and Review), '학습' (Learning), '호스트' (Host), '참여' (Participate), '로그인' (Login), and a '무료 시작' (Start Free) button. The main heading is '고객님께 필요한 Webex를 제공' (Provide Webex you need). Below this, there are two main sections: 'Webex Meetings' and 'Webex Teams'. The 'Webex Meetings' section lists features like '대면 미팅을 위한 HD 영상' (HD video for face-to-face meetings), '유연한 오디오 전용 회의 통화 옵션' (Flexible audio-only meeting options), '순서된 화면 공유' (Ordered screen sharing), and '장치 종류와 관계없이 미팅 진행 가능' (Meetings possible regardless of device type). It has a 'Windows 버전 다운로드' (Download Windows version) button and 'Download on the App Store' and 'GET IT ON Google Play' buttons. The 'Webex Teams' section lists features like '일대일 또는 그룹 메시징' (One-to-one or group messaging), '디지털 양방향 화이트보딩' (Digital two-way whiteboarding), '리치 콘텐츠 및 파일 공유' (Rich content and file sharing), and '화상 통화' (Video calling). It also has a 'Windows 버전 다운로드' (Download Windows version) button and 'Download on the App Store' and 'GET IT ON Google Play' buttons. A red dashed box highlights the 'Download for Windows' button in the 'Webex Meetings' section, and a red arrow points to it from the 'Webex Teams' section.

## 2. 프로그램 다운로드 및 로그인(PC버전)




Cisco Webex Meetings  
<https://gwnu.webex.co.kr/>

### 5. 프로그램 설치 확인



### 6. 바탕화면 아이콘 확인



**PC버전 설치 완료 되었습니다 !!!**



## 2. 프로그램 다운로드 및 로그인(PC버전)



Cisco Webex Meetings  
<https://gwnu.webex.co.kr/>

### 7. 이메일 입력 다음 ( 학교 계정 5page)

Cisco Webex Meetings

Webex Meetings에 로그인

다음

손님으로 사용

학번@gwnu.webex

cisco Webex

### 8. 로그인

강릉원주대학교  
GANGNEUNG-WONJU NATIONAL UNIVERSITY

아이디(이메일) - 학번@gwnu.webex

비밀번호 - 5page 설정 비밀번호

로그인

WEBex 사이트 바로가기

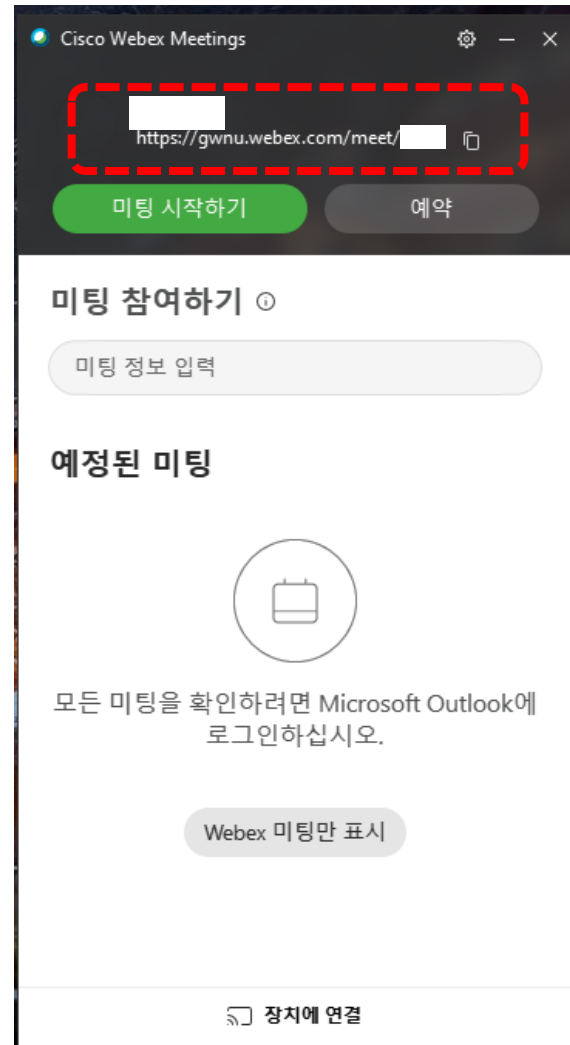
아이디 : 교번[사번/학번]@gwnu.webex  
비밀번호 : 주민번호 앞6자리

## 2. 프로그램 다운로드 및 로그인 (PC버전)



Cisco Webex Meetings  
<https://gwnu.webex.co.kr/>

### 9. 로그인 완료 I



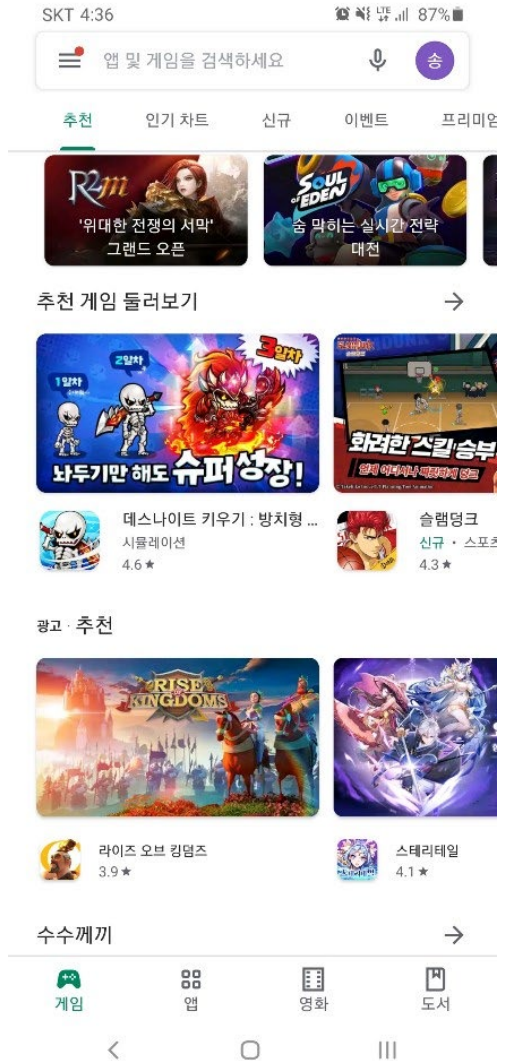
PC버전 설치 및  
로그인이 완료 되었습니다 III

### 3. 프로그램 다운로드 및 로그인 (모바일버전)

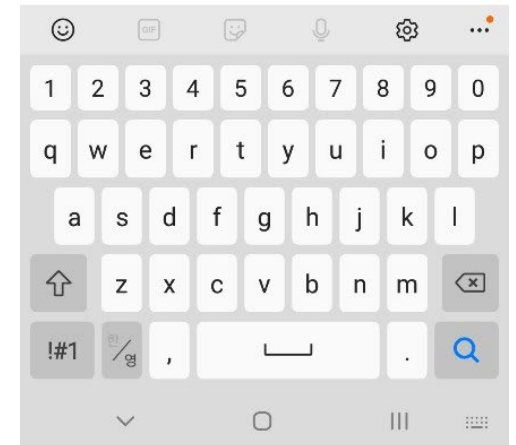
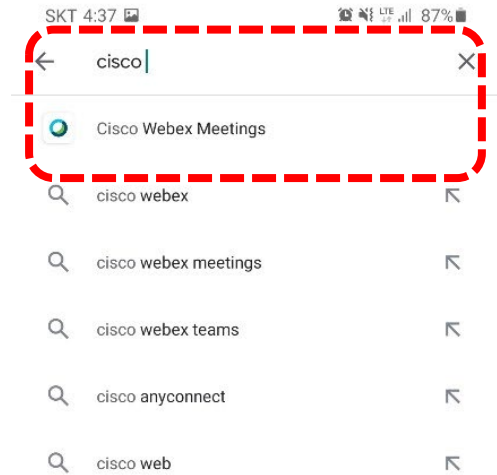


Cisco Webex Meetings  
<https://gwnu.webex.co.kr/>

#### 1. 스토어 접속



#### 2. Cisco Webex Meetings 검색

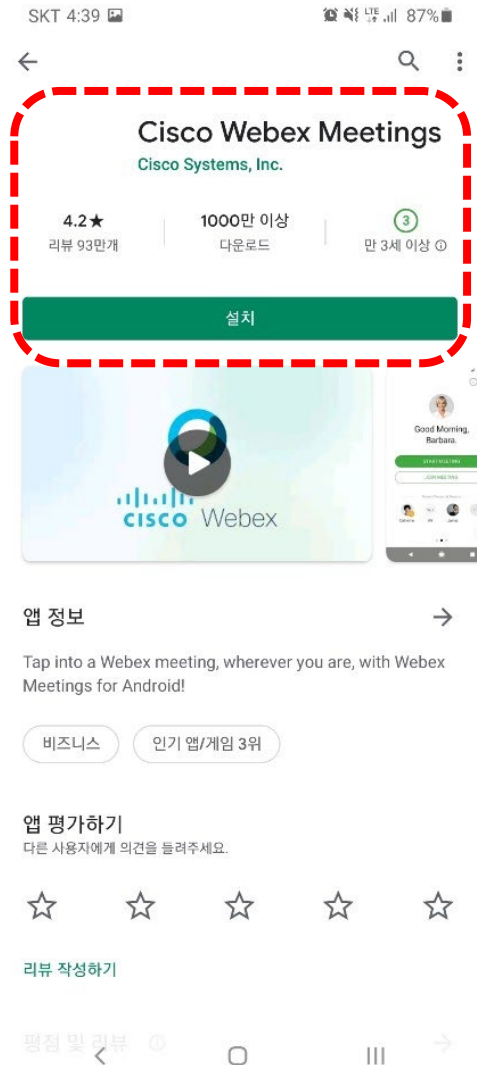


### 3. 프로그램 다운로드 및 로그인 (모바일버전)

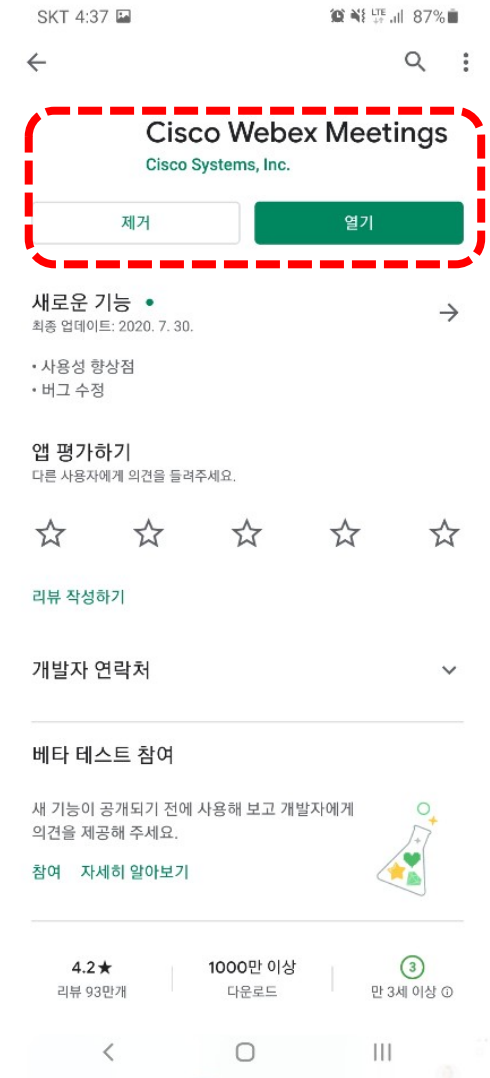


Cisco Webex Meetings  
<https://gwnu.webex.co.kr/>

#### 3. Cisco Webex Meetings 설치



#### 4. Cisco Webex Meetings 열기



### 3. 프로그램 다운로드 및 로그인 (모바일버전)

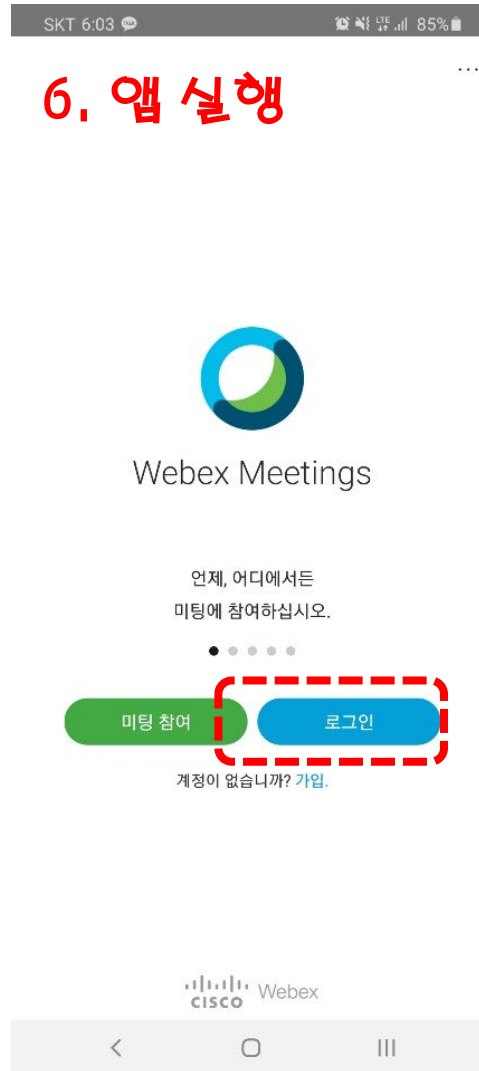


Cisco Webex Meetings  
<https://gwnu.webex.co.kr/>

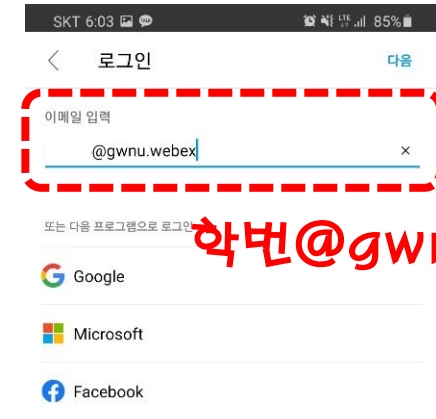
#### 5. 앱 아이콘 생성



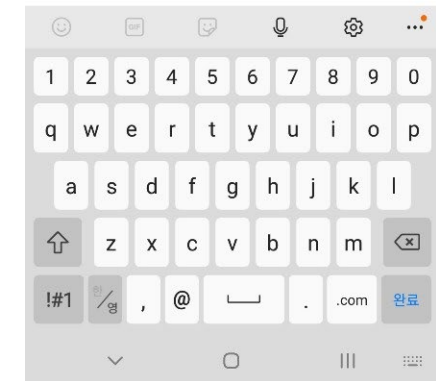
#### 6. 앱 실행



#### 7. 이메일 입력 (학교 계정 5page)



학번@gwnu.webex



### 3. 프로그램 다운로드 및 로그인 (모바일버전)



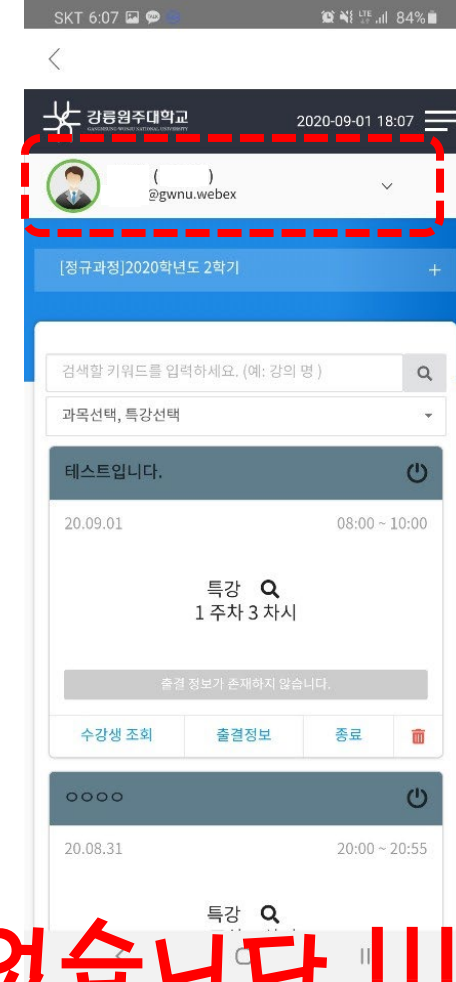
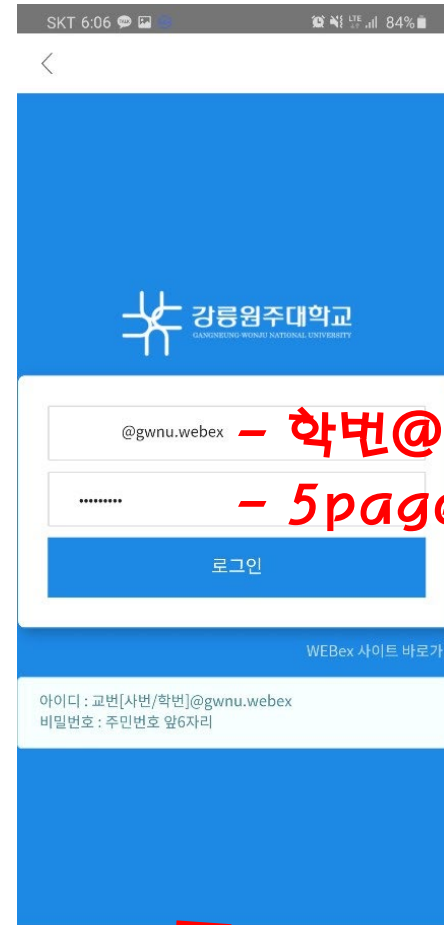
Cisco Webex Meetings  
<https://gwnu.webex.co.kr/>

#### 9. 로그인

#### 10. 로그인 확인



#### 8. 사이트 선택



모바일 설치 및 로그인이 완료 되었습니다 !!!

# 4. 화상강의 접속 방법 (PC버전)



Cisco Webex Meetings  
<https://gwnu.webex.co.kr/>

1. 웹브라우저 (크롬 추천)
2. 해람인의 e참뵐 or 통합로그인 접속
3. 로그인

The screenshot displays the university's portal system. At the top, there's a header with the university logo and navigation links. Below this, a banner image shows a campus scene with text about the university's vision. The main content area is divided into several sections:

- 통합로그인** (Unified Login): A section with two login options: **일반로그인** (General Login) and **인증서 로그인** (Certificate Login). The general login form includes fields for '학번/사번' (Student/Staff ID) and '비밀번호' (Password), with a '로그인' (Login) button. The certificate login section has a '공인인증서 로그인' (Public Certificate Login) button and links for '인증서 등록' (Certificate Registration) and 'EPKI 신청서 다운로드' (Download EPKI Application Form). A note below the general login form states: "아이디란에 학번 또는 사번을 입력하세요. 아이디와 비밀번호는 인트라넷과 동일합니다. 교수 및 학생은 성적입력 수강신청시 변경한 암호를 사용하십시오. 문의사항은 정보전산원으로 연락주시기 바랍니다."
- 공지사항** (Notice): A list of recent notices with dates, such as "[필독] 실시간 화상수업 학습자 매뉴얼" (2020-08-31) and "[공지] 2020학년도 2학기 오픈 안내" (2020-08-31).
- 오늘 학습일정** (Today's Learning Schedule): A section indicating that no content is currently scheduled.
- 자주하는 질문** (Frequently Asked Questions) and **진행중인 설문** (Ongoing Surveys): Sections for user queries and surveys, both currently showing no content.
- 통합FAQ** (Unified FAQ) and **포탈 공지** (Portal Notice): Additional links for frequently asked questions and portal notices.
- 학교홈페이지** (School Homepage), **KORUS**, and **도서관** (Library): Quick links to the university's main website, the Korus system, and the library.

At the bottom, contact information for Gangneung and Wonju campuses is provided, along with a copyright notice for 2013 Gangneung-Wonju National University.



# 4. 화상강의 접속 방법 (PC버전)



Cisco Webex Meetings  
<https://gwnu.webex.co.kr/>

## 4. 내 강의실 목록

## 5. 화상강의 해당 강좌 클릭

## 6. 해당 화상강의 시작 클릭



## 4. 화상강의 접속 방법 (PC버전)



Cisco Webex Meetings  
<https://gwnu.webex.co.kr/>

### 7. 참여하기 클릭

화상강의

차시명	1주차 1교시 연습
학습시간	100 분
강의기간	2020-09-02 08:00 ~ 08:00
화상강의 No	
강의 비밀번호	

### 8. 미팅 참여하기

< 미팅 목록으로 돌아가기

[nh911qL] 1주차 1교시 연습



호스트한 사람:

● 오전 8:00 - 오전 9:00 | 2020년 9월 2일, 수요일 | (UTC+09:00) 서울

미팅 참여하기

← 미팅 시간시 활성화 됨

**열심히 수업을 수강하시면 됩니다 !**

# 5. 화상강의 접속 방법 (모바일버전)

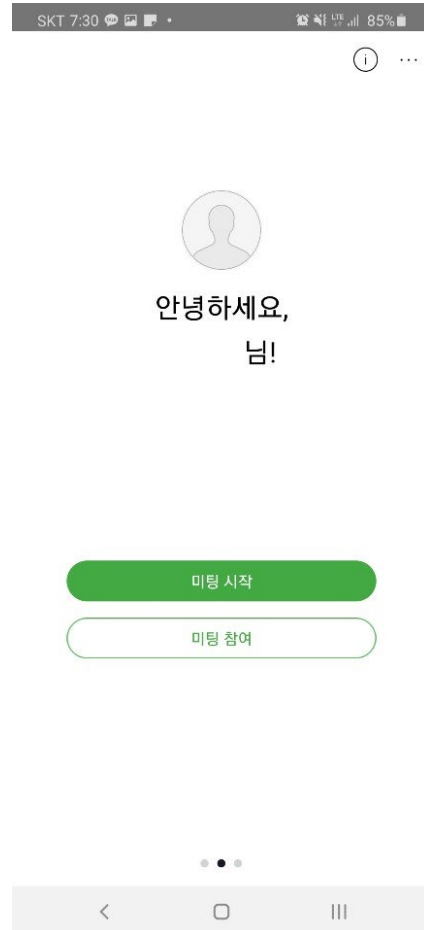


Cisco Webex Meetings  
<https://gwnu.webex.co.kr/>

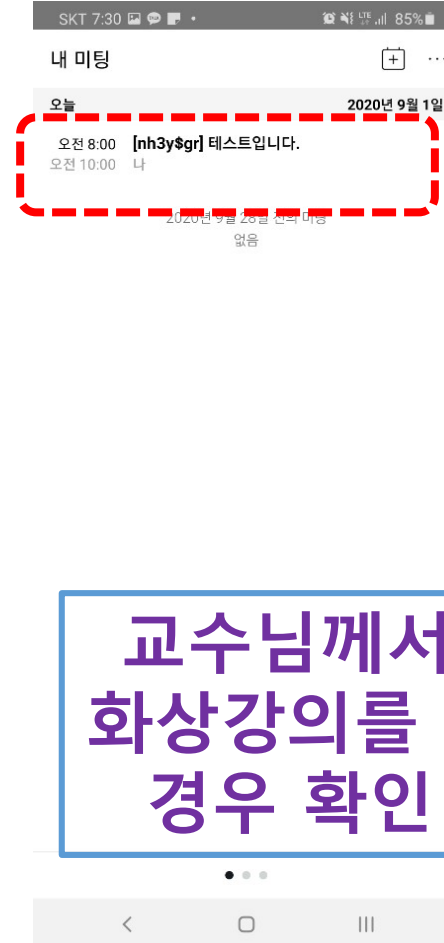
## 1. 앱 실행



## 2. 메인화면



## 3. 강좌확인 미팅참여!



좌측으로 밀어서  
내 일정 확인

교수님께서 해당 강좌의  
화상강의를 미리 등록했을  
경우 확인 가능합니다.



# Cisco Webex Meetings

## 이용한 화상수업 듣기 !!

---

# 끝 !! 수고하셨습니다

문의 사항은 교육혁신원 033-640-3043